













Series **KSD**


Radialer Rundrohrventilator mit wärme- und schallisoliertem Gehäuse

- Schalldämmung
- Motortyp: AC
- Laufradtyp: Centrifugal forward curved blades
- Gehäusematerial: Galvanized steel

Lineup	Luftkanalgröße, mm	Leistung, W	Max. Förderleistung, m ³ /h
 KSD 250 S-4E	250	617	2470
 KSD 250 S-6E	250	311	1680
 KSD 315 S-4E	315	931	3520
 KSD 315 S-6E	315	800	3470
 KSD 315/250x2 S-4E	315/250	1066	3930
 KSD 315/250x2 S-6E	315/250	953	3850
 KSD 315/250x2-4E	315/250	764	3420

 KSD 315/250x2-6E	315/250	427	2610
 KSD 315-4E	315	723	3200
 KSD 315-6E	315	402	2460
 KSD 250 6E	250	120	1210
 KSD 250 4E	250	243	1520