












Серия **КСБ К2 ЕС**



Канальные центробежные вентиляторы в тепло- и звукоизоляционном корпусе

- Шумоизоляция
- Тип двигателя: ЕС
- Тип крыльчатки: Центробежный назад загнутые лопатки
- Материал корпуса: Алюцинк

Модельный ряд	Размер подключаемого воздуховода, мм	Номинальная мощность, Вт	Максимальный расход воздуха, м ³ /час
 КСБ 100 К2 ЕС	100	69	341
 КСБ 125 К2 ЕС	125	78	444
 КСБ 150 К2 ЕС	150	81	495
 КСБ 160 К2 ЕС	160	85	454
 КСБ 200 К2 ЕС	200	111	740
 КСБ 250 К2 ЕС	250	164	1099
 КСБ 315 К2 ЕС	315	531	3053

 KCB 355 K2 EC	355	527	3417
 KCB 400 K2 EC	400	513	3633
 KCB 450 K2 EC	450	1200	5620
 KCB 500 K2 EC	500	752	7145