








## Серия **КСФ К2 ЕС**

Канальные центробежные вентиляторы в тепло- и звукоизолированном корпусе

- Шумоизоляция
- Тип двигателя: ЕС
- Тип крыльчатки: Центробежный вперед загнутые лопатки



Модельный ряд	Размер подключаемого воздуховода, мм	Номинальная мощность, Вт	Максимальный расход воздуха, м <sup>3</sup> /час
 КСФ 100 К2 ЕС	100	118	353
 КСФ 125 К2 ЕС	125	118	393
 КСФ 150 К2 ЕС	150	220	779
 КСФ 160 К2 ЕС	160	220	779
 КСФ 200 К2 ЕС	200	259	1264
 КСФ 250 К2 ЕС	250	374	1682