




Серия ВУТ ПЭ ЕС

Компактные подвесные приточно-вытяжные установки в звуко- и теплоизолированном корпусе с электронагревателем

- Тип рекуператора: Перекрестный
- Тип двигателя: ЕС
- Догрев: Электрический
- Управление: Пульт ДУ
- Материал корпуса: Алюминк



Модельный ряд	Размер подключаемого воздуховода, мм	Скорость	Фазность	Максимальное напряжение питания, В	Потребляемая мощность электрического догрева, Вт	Эффективность рекуперации, макс, %	Материал рекуператора	Фильтр вытяжной	Фильтр приточный	Догрев
 ВУТ 350 ПЭ ЕС	160	1	1	230	1500	90	Алюминий	G4	G4	Электрический
 ВУТ 600 ПЭ ЕС	200	1	1	230	2000	90	Алюминий	G4	G4	Электрический
 ВУТ 1000 ПЭ ЕС	250	1	1	230	3300	90	Алюминий	G4	G4	Электрический
 ВУТ 2000 ПЭ ЕС	315	1	3	400	12000	75	Алюминий	G4	G4	Электрический
 ВУТ 3000 ПЭ ЕС	400	1	3	400	21000	75	Алюминий	G4	G4	Электрический